
INFORMATIVO NR. 03/2024

Estimad@ Padre, Madre y Apoderado de Párvulos y Estudiantes Nuevos:

Reciba nuestra cordial bienvenida a la Comunidad Educativa del Instituto La Salle.

Para su conocimiento y fines pertinentes, les informamos, que su hijo/pupilo recibirá por parte de su Educadora de Párvulos/Profesor(a) Jefe en la segunda semana de marzo 2024, datos de accesos a:

- ❖ **Cuenta institucional (Google).**
- ❖ **Acceso al Aula Virtual 2024.**

Para utilizar estas cuentas disponibles a través de nuestro portal, agradecemos considerar lo siguiente:

1. Cuenta Institucional (Google):

Las cuentas de correo institucional (Google), se utilizarán en el caso de que él o la docente requiera comunicarse con los estudiantes con fines exclusivamente pedagógicos.

El usuario (nombre) de esta cuenta de correo, para todos mantiene el formato: letra inicial del primer y del segundo nombre (en caso que lo tenga), punto, apellido paterno, punto, apellido materno, arroba y finalmente: institutolalle.cl. Por ejemplo:

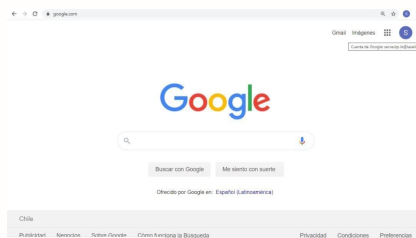
- Agustín Alonso Torres Bravo: aa.torres.bravo@institutolasalle.cl
- Damian Barahona Figueroa: d.barahona.figueroa@institutolasalle.cl
- Sebastian Ignacio Zúñiga Sanhueza: si.zuniga.sanhueza@institutolasalle.cl

La contraseña **inicial**¹ corresponde al RUT del estudiante y que debe ingresarse del mismo modo que en el Aula Virtual: sin puntos, con guión y dígito verificador. Por ejemplo: 12345678-9. Una vez ingresada esta información, les solicitará crear una nueva contraseña (carácter personal).

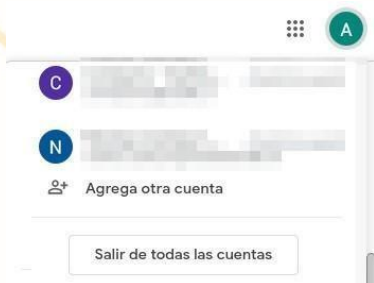
Este proceso lo llamamos “Activar la cuenta de correo” y le invitamos a seguir los siguientes pasos:

¹ En cada inicio de año académico, se restablecerá la contraseña de acceso del estudiante.

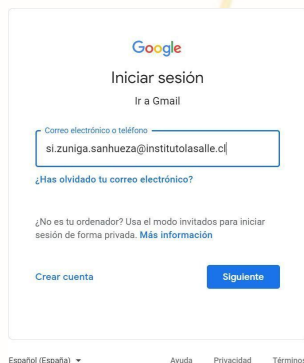
1. INGRESAR A GOOGLE (seleccione  en el costado superior derecho).



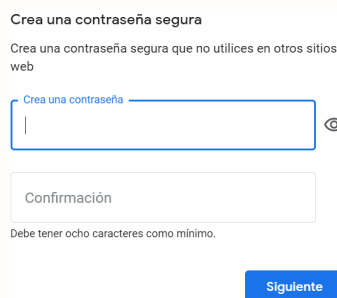
2. SELECCIONE AÑADIR/AGREGAR OTRA CUENTA



3. DIGITAR EN CASILLA “CORREO ELECTRÓNICO O TELÉFONO” EL CORREO INSTITUCIONAL DEL ESTUDIANTE (formato ya explicado). Se muestra con un ejemplo:



4. PULSAR “SIGUIENTE” E INTRODUCIR LA CONTRASEÑA DETERMINADA POR LA INSTITUCIÓN (formato ya explicado).



5. CREAR UNA NUEVA CONTRASEÑA Y VOLVER A ESCRIBIRLA PARA CONFIRMAR.

¡LISTO! Cuenta de correo activada.

2. Aula Virtual 2024:

En esta plataforma Aula Virtual los y las docentes podrán agregar recursos complementarios a la enseñanza, alojar planes de evaluación, entre otros.

Para acceder a esta plataforma deben hacerlo en el siguiente enlace aula.lasalle.cl. Aquí se debe ingresar las credenciales que se solicitan a continuación:

El nombre de usuario es el **RUT del estudiante** en la forma que se indica en la imagen. La contraseña está predeterminada por el colegio.

En el caso, que el alumno olvide su contraseña de acceso y no haya agregado ningún método de recuperación de la misma, el apoderado deberá:

- ★ enviar email a contacto.ils@lasalle.cl., indicando nombres+apellidos y curso del párvulo/estudiante además, datos del solicitante (padre/madre/apoderado).
- ★ Contraseña disponible en Portal Familias <https://portalinstituto.fundacionlasalle.cl/login>.

Unidos en Cristo, María y De La Salle, fraternalmente, de Cristo y De La Salle,